Fault Tolerant Algorithms for Heat Transfer Problems

Hatem Ltaief, Edgar Gabriel and Marc Garbey

Workshop on Resiliency

Los Alamos Computer Science Symposium 2009

October 14, 2009

Fault Tolerant Algorithms for Heat Transfer Problems

Hatem Ltaief, Edgar Gabriel and Marc Garbey

< ロ > < 同 > < 回 > < 回 > < 回 > < 回 > < 回 > < 回 > < 回 > < 回 > < 回 > < 回 > < 回 > < 回 > < 回 > < 回 > < 回 > < 回 > < 回 > < 回 > < 回 > < 回 > < 回 > < 回 > < 回 > < 回 > < 回 > < 回 > < 回 > < 回 > < 回 > < 回 > < 回 > < 回 > < 回 > < 回 > < 回 > < 回 > < 回 > < 回 > < 回 > < 回 > < 回 > < 回 > < 回 > < 回 > < 回 > < 回 > < 回 > < 回 > < 回 > < 回 > < 回 > < 回 > < 回 > < 回 > < 回 > < 回 > < 回 > < 回 > < 回 > < 回 > < 回 > < 回 > < 回 > < 回 > < 回 > < 回 > < 回 > < 回 > < 回 > < 回 > < 回 > < 回 > < 回 > < 回 > < 回 > < 回 > < 回 > < 回 > < 回 > < 回 > < 回 > < 回 > < 回 > < 回 > < 回 > < 回 > < 回 > < 回 > < 回 > < 回 > < 回 > < 回 > < 回 > < 回 > < 回 > < 回 > < 回 > < 回 > < 回 > < 回 > < 回 > < 回 > < 回 > < 回 > < 回 > < 回 > < 回 > < 回 > < 回 > < 回 > < 回 > < 回 > < 回 > < 回 > < 回 > < 回 > < 回 > < 回 > < 回 > < 回 > < 回 > < 回 > < 回 > < 回 > < 回 > < 回 > < 回 > < 回 > < 回 > < 回 > < 回 > < 回 > < 回 > < 回 > < 回 > < 回 > < 回 > < 回 > < 回 > < 回 > < 回 > < 回 > < 回 > < 回 > < 回 > < 回 > < 回 > < 回 > < 回 > < 回 > < 回 > < 回 > < 回 > < 回 > < 回 > < 回 > < 回 > < 回 > < 回 > < 回 > < 回 > < 回 > < 回 > < 回 > < 回 > < 回 > < 回 > < 回 > < □ > < □ > < □ > < □ > < □ > < □ > < □ > < □ > < □ > < □ > < □ > < □ > < □ > < □ > < □ > < □ > < □ > < □ > < □ > < □ > < □ > < □ > < □ > < □ > < □ > < □ > < □ > < □ > < □ > < □ > < □ > < □ > < □ > < □ > < □ > < □ > < □ > < □ > < □ > < □ > < □ > < □ > < □ > < □ > < □ > < □ > < □ > < □ > < □ > < □ > < □ > < □ > < □ > < □ > < □ > < □ > < □ > < □ > < □ > < □ > < □ > < □ > < □ > < □ > < □ > < □ > < □ > < □ > < □ > < □ > < □ > < □ > < □ > < □ > < □ > < □ > < □ > < □ > < □ > < □ > < □ > < □ > < □ > < □ > < □ > < □ > < □ > < □ > < □ > < □ > < □ > < □ > < □ > < □ > < □ > < □ > < □ > < □ > < □ > < □ > < □ > < □ > < □ > < □ > < □ > < □ > < □ > < □ > < □ > < □ > < □ > < □ > < □ > < □ > < □ > < □ > < □ > < □ > < □ > < □ > < □ > < □ > < □ > < □ > < □ > < □ > < □ > < □ > < □ > < □ > < □ > < □ > < □ > < □ > < □ > < □ > < □ > < □ > < □ > < □ > < □ > < □ > < □ > < □ > < □ > < □ > < □ > < □ > < □ > < □ > < □ > < □ > < □ > < □ > < □ > < □ > < □ > < □ > < □ > < □ > < □ > < □ > < □ > < □ > < □ > < □ > < □ > < □ > < □ > < □ > < □ >



- 2 Model Problem
- In the second second
- 4 Numerical Reconstructions
- 5 Performance Comparisons







• • • • • • •



- 2 Model Problem
- 3 FT Approach
- 4 Numerical Reconstructions
- 5 Performance Comparisons

6 Demo

Results

3 Conclusion

Motivations

- Why fault tolerance?
 - The new generation of Exascale HPC Systems have increasingly complex architectures
 - The Mean Time Between Failures (MTBF) of previous parallel computers used to be several weeks and now has dramatically decreased to just few minutes (Engelmann and Al Geist, 2002)
 - The Message Passing Interface (MPI) does not address the FT issue which is NOT an option for long-running and critical Applications

< ロ > < 同 > < 回 > < 回 > < 回 > < 回 > < 回 > < 回 > < 回 > < 回 > < 回 > < 回 > < 回 > < 回 > < 回 > < 回 > < 回 > < 回 > < 回 > < 回 > < 回 > < 回 > < 回 > < 回 > < 回 > < 回 > < 回 > < 回 > < 回 > < 回 > < 回 > < 回 > < 回 > < 回 > < 回 > < 回 > < 回 > < 回 > < 回 > < 回 > < 回 > < 回 > < 回 > < 回 > < 回 > < 回 > < 回 > < 回 > < 回 > < 回 > < 回 > < 回 > < 回 > < 回 > < 回 > < 回 > < 回 > < 回 > < 回 > < 回 > < 回 > < 回 > < 回 > < 回 > < 回 > < 回 > < 回 > < 回 > < 回 > < 回 > < 回 > < 回 > < 回 > < 回 > < 回 > < 回 > < 回 > < 回 > < 回 > < 回 > < 回 > < 回 > < 回 > < 回 > < 回 > < 回 > < 回 > < 回 > < 回 > < 回 > < 回 > < 回 > < 回 > < 回 > < 回 > < 回 > < 回 > < 回 > < 回 > < 回 > < 回 > < 回 > < 回 > < 回 > < 回 > < 回 > < 回 > < 回 > < 回 > < 回 > < 回 > < 回 > < 回 > < 回 > < 回 > < 回 > < 回 > < 回 > < 回 > < 回 > < 回 > < 回 > < 回 > < 回 > < 回 > < 回 > < 回 > < 回 > < 回 > < 回 > < 回 > < 回 > < 回 > < 回 > < 回 > < 回 > < 回 > < 回 > < 回 > < 回 > < 回 > < 回 > < 回 > < 回 > < 回 > < 回 > < 回 > < 回 > < 回 > < 回 > < 回 > < 回 > < 回 > < 回 > < 回 > < 回 > < 回 > < 回 > < 回 > < 回 > < 回 > < 回 > < 回 > < 回 > < 回 > < 回 > < 回 > < 回 > < 回 > < 回 > < □ > < □ > < □ > < □ > < □ > < □ > < □ > < □ > < □ > < □ > < □ > < □ > < □ > < □ > < □ > < □ > < □ > < □ > < □ > < □ > < □ > < □ > < □ > < □ > < □ > < □ > < □ > < □ > < □ > < □ > < □ > < □ > < □ > < □ > < □ > < □ > < □ > < □ > < □ > < □ > < □ > < □ > < □ > < □ > < □ > < □ > < □ > < □ > < □ > < □ > < □ > < □ > < □ > < □ > < □ > < □ > < □ > < □ > < □ > < □ > < □ > < □ > < □ > < □ > < □ > < □ > < □ > < □ > < □ > < □ > < □ > < □ > < □ > < □ > < □ > < □ > < □ > < □ > < □ > < □ > < □ > < □ > < □ > < □ > < □ > < □ > < □ > < □ > < □ > < □ > < □ > < □ > < □ > < □ > < □ > < □ > < □ > < □ > < □ > < □ > < □ > < □ > < □ > < □ > < □ > < □ > < □ > < □ > < □ > < □ > < □ > < □ > < □ > < □ > < □ > < □ > < □ > < □ > < □ > < □ > < □ > < □ > < □ > < □ > < □ > < □ > < □ > < □ > < □ > < □ > < □ > < □ > < □ > < □ > < □ > < □ > < □ > < □ > < □ > < □ > < □ > < □ > < □ > < □ > < □ > < □ > < □ > < □ > < □ > < □ > < □ > < □ > < □ > < □ > < □ > < □ > < □ > < □ > < □ > < □ > < □ > < □ > < □ > < □ > < □ > < □ > < □ > < □ > < □ > < □ > < □ >



- 2 Model Problem
- 3 FT Approach
- 4 Numerical Reconstructions
- 6 Performance Comparisons

6 Demo

Results

3 Conclusion

The Parabolic 3D HEAT equation I

The 3D heat equation writes

$$\frac{\partial u}{\partial t} = \Delta u + F(x, y, z, t), \ (x, y, z, t) \in \Omega \times (0, T)$$
$$u_{|\partial\Omega} = g(x, y, z), \ u(x, y, z, 0) = u_o(x, y, z).$$

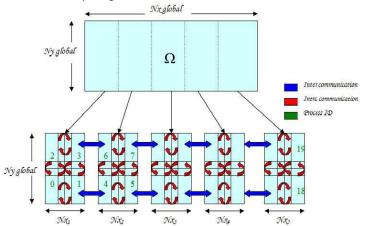
We suppose that the time integration is done by a first order implicit Euler scheme,

$$\frac{U^{n+1} - U^n}{dt} = \Delta U^{n+1} + F(x, y, z, t^{n+1}),$$
(1)

and that Ω is partitioned into *N* subdomains Ω_j , j = 1..N.

The Parabolic 3D HEAT equation II

• Example : Domain Decomposition with 5 subdomains allocated to 5 distributed computing nodes



A (10) > A (10) > A (10)

The Parabolic 3D HEAT equation III

- Why heat transfer problem?
 - Long time running numerical simulations
 - 2 Reversibility in time not so easy (numerical instability)
 - ill-posed by nature
 - Reconstruction process of the lost data quite complex and challenging
 - NOT the case for
 - ⇔ Elliptic operators
 - Linear Hyperbolic operators

< ロ > < 同 > < 回 > < 回 > < 回 > < 回 > < 回 > < 回 > < 回 > < 回 > < 回 > < 回 > < 回 > < 回 > < 回 > < 回 > < 回 > < 回 > < 回 > < 回 > < 回 > < 回 > < 回 > < 回 > < 回 > < 回 > < 回 > < 回 > < 回 > < 回 > < 回 > < 回 > < 回 > < 回 > < 回 > < 回 > < 回 > < 回 > < 回 > < 回 > < 回 > < 回 > < 回 > < 回 > < 回 > < 回 > < 回 > < 回 > < 回 > < 回 > < 回 > < 回 > < 回 > < 回 > < 回 > < 回 > < 回 > < 回 > < 回 > < 回 > < 回 > < 回 > < 回 > < 回 > < 回 > < 回 > < 回 > < 回 > < 回 > < 回 > < 回 > < 回 > < 回 > < 回 > < 回 > < 回 > < 回 > < 回 > < 回 > < 回 > < 回 > < 回 > < 回 > < 回 > < 回 > < 回 > < 回 > < 回 > < 回 > < 回 > < 回 > < 回 > < 回 > < 回 > < 回 > < 回 > < 回 > < 回 > < 回 > < 回 > < 回 > < 回 > < 回 > < 回 > < 回 > < 回 > < 回 > < 回 > < 回 > < 回 > < 回 > < 回 > < 回 > < 回 > < 回 > < 回 > < 回 > < 回 > < 回 > < 回 > < 回 > < 回 > < 回 > < 回 > < 回 > < 回 > < 回 > < 回 > < 回 > < 回 > < 回 > < 回 > < 回 > < 回 > < 回 > < 回 > < 回 > < 回 > < 回 > < 回 > < 回 > < 回 > < 回 > < 回 > < 回 > < 回 > < 回 > < 回 > < 回 > < 回 > < 回 > < 回 > < 回 > < 回 > < 回 > < 回 > < 回 > < 回 > < 回 > < 回 > < 回 > < 回 > < 回 > < 回 > < 回 > < 回 > < 回 > < 回 > < 回 > < 回 > < □ > < □ > < □ > < □ > < □ > < □ > < □ > < □ > < □ > < □ > < □ > < □ > < □ > < □ > < □ > < □ > < □ > < □ > < □ > < □ > < □ > < □ > < □ > < □ > < □ > < □ > < □ > < □ > < □ > < □ > < □ > < □ > < □ > < □ > < □ > < □ > < □ > < □ > < □ > < □ > < □ > < □ > < □ > < □ > < □ > < □ > < □ > < □ > < □ > < □ > < □ > < □ > < □ > < □ > < □ > < □ > < □ > < □ > < □ > < □ > < □ > < □ > < □ > < □ > < □ > < □ > < □ > < □ > < □ > < □ > < □ > < □ > < □ > < □ > < □ > < □ > < □ > < □ > < □ > < □ > < □ > < □ > < □ > < □ > < □ > < □ > < □ > < □ > < □ > < □ > < □ > < □ > < □ > < □ > < □ > < □ > < □ > < □ > < □ > < □ > < □ > < □ > < □ > < □ > < □ > < □ > < □ > < □ > < □ > < □ > < □ > < □ > < □ > < □ > < □ > < □ > < □ > < □ > < □ > < □ > < □ > < □ > < □ > < □ > < □ > < □ > < □ > < □ > < □ > < □ > < □ > < □ > < □ > < □ > < □ > < □ > < □ > < □ > < □ > < □ > < □ > < □ > < □ > < □ > < □ > < □ > < □ > < □ > < □ > < □ > < □ > < □ > < □ > < □ > < □ > < □ > < □ > < □ > < □ > < □ > < □ > < □ > < □ > < □ > < □ > < □ > < □ > < □ > < □ > < □ > < □ >

Motivations

2 Model Problem

FT Approach

- 4 Numerical Reconstructions
- 5 Performance Comparisons

6 Demo

Results

3 Conclusion

Our Fault Tolerant Approach I

• The design of Fault Tolerant applications is based on 2 complementary features:

Guaranty that if one or several machines get disconnected the code can still be executed

 (A) Middleware Fault Tolerant-MPI (FT-MPI) (Fagg et al, International J. of High Performance Computing Applications, 2005)

 Provide an algorithm that can restart the time integration from the data that are available in the distributed memory or file system
 (B) Non-Blocking, Periodic and Uncoordinated checkpointing

< ロ > < 同 > < 回 > < 回 > < 回 > < 回 > < 回 > < 回 > < 回 > < 回 > < 回 > < 回 > < 回 > < 回 > < 回 > < 回 > < 回 > < 回 > < 回 > < 回 > < 回 > < 回 > < 回 > < 回 > < 回 > < 回 > < 回 > < 回 > < 回 > < 回 > < 回 > < 回 > < 回 > < 回 > < 回 > < 回 > < 回 > < 回 > < 回 > < 回 > < 回 > < 回 > < 回 > < 回 > < 回 > < 回 > < 回 > < 回 > < 回 > < 回 > < 回 > < 回 > < 回 > < 回 > < 回 > < 回 > < 回 > < 回 > < 回 > < 回 > < 回 > < 回 > < 回 > < 回 > < 回 > < 回 > < 回 > < 回 > < 回 > < 回 > < 回 > < 回 > < 回 > < 回 > < 回 > < 回 > < 回 > < 回 > < 回 > < 回 > < 回 > < 回 > < 回 > < 回 > < 回 > < 回 > < 回 > < 回 > < 回 > < 回 > < 回 > < 回 > < 回 > < 回 > < 回 > < 回 > < 回 > < 回 > < 回 > < 回 > < 回 > < 回 > < 回 > < 回 > < 回 > < 回 > < 回 > < 回 > < 回 > < 回 > < 回 > < 回 > < 回 > < 回 > < 回 > < 回 > < 回 > < 回 > < 回 > < 回 > < 回 > < 回 > < 回 > < 回 > < 回 > < 回 > < 回 > < 回 > < 回 > < 回 > < 回 > < 回 > < 回 > < 回 > < 回 > < 回 > < 回 > < 回 > < 回 > < 回 > < 回 > < 回 > < 回 > < 回 > < 回 > < 回 > < 回 > < 回 > < 回 > < 回 > < 回 > < 回 > < 回 > < 回 > < 回 > < 回 > < 回 > < 回 > < 回 > < 回 > < 回 > < 回 > < 回 > < 回 > < 回 > < 回 > < 回 > < 回 > < 回 > < 回 > < □ > < □ > < □ > < □ > < □ > < □ > < □ > < □ > < □ > < □ > < □ > < □ > < □ > < □ > < □ > < □ > < □ > < □ > < □ > < □ > < □ > < □ > < □ > < □ > < □ > < □ > < □ > < □ > < □ > < □ > < □ > < □ > < □ > < □ > < □ > < □ > < □ > < □ > < □ > < □ > < □ > < □ > < □ > < □ > < □ > < □ > < □ > < □ > < □ > < □ > < □ > < □ > < □ > < □ > < □ > < □ > < □ > < □ > < □ > < □ > < □ > < □ > < □ > < □ > < □ > < □ > < □ > < □ > < □ > < □ > < □ > < □ > < □ > < □ > < □ > < □ > < □ > < □ > < □ > < □ > < □ > < □ > < □ > < □ > < □ > < □ > < □ > < □ > < □ > < □ > < □ > < □ > < □ > < □ > < □ > < □ > < □ > < □ > < □ > < □ > < □ > < □ > < □ > < □ > < □ > < □ > < □ > < □ > < □ > < □ > < □ > < □ > < □ > < □ > < □ > < □ > < □ > < □ > < □ > < □ > < □ > < □ > < □ > < □ > < □ > < □ > < □ > < □ > < □ > < □ > < □ > < □ > < □ > < □ > < □ > < □ > < □ > < □ > < □ > < □ > < □ > < □ > < □ > < □ > < □ > < □ > < □ > < □ > < □ > < □ > < □ > < □ > < □ > < □ > < □ > < □ > < □ > < □ > < □ > < □ > < □ > < □ > < □ > < □ > < □ > < □ > < □ > < □ > < □ > < □ > < □ >

Our Fault Tolerant Approach II

• (A) FT-MPI:

- Ensures the Application will keep on running in presence of failures by respawning the failed processes. It does not provide any Checkpointing features.
- Responsibility of the Application to recover the data-structures on the crashed processes.
- The user has the ability to checkpoint only the minimum required data to restart the whole Application.
- (B) Non-Blocking / Periodic / Uncoordinated Checkpointing:
 - Implementation at Application-Level
 - 2 Two groups of processes:

 \Longrightarrow the solver group which actually solves the problem and perform data checkpointing

 \Longrightarrow the spare group which, so far, only saves the checkpoints coming from the solver processes

< ロ > < 同 > < 回 > < 回 > < 回 > < 回 > < 回 > < 回 > < 回 > < 回 > < 回 > < 回 > < 回 > < 回 > < 回 > < 回 > < 回 > < 回 > < 回 > < 回 > < 回 > < 回 > < 回 > < 回 > < 回 > < 回 > < 回 > < 回 > < 回 > < 回 > < 回 > < 回 > < 回 > < 回 > < 回 > < 回 > < 回 > < 回 > < 回 > < 回 > < 回 > < 回 > < 回 > < 回 > < 回 > < 回 > < 回 > < 回 > < 回 > < 回 > < 回 > < 回 > < 回 > < 回 > < 回 > < 回 > < 回 > < 回 > < 回 > < 回 > < 回 > < 回 > < 回 > < 回 > < 回 > < 回 > < 回 > < 回 > < 回 > < 回 > < 回 > < 回 > < 回 > < 回 > < 回 > < 回 > < 回 > < 回 > < 回 > < 回 > < 回 > < 回 > < 回 > < 回 > < 回 > < 回 > < 回 > < 回 > < 回 > < 回 > < 回 > < 回 > < 回 > < 回 > < 回 > < 回 > < 回 > < 回 > < 回 > < 回 > < 回 > < 回 > < 回 > < 回 > < 回 > < 回 > < 回 > < 回 > < 回 > < 回 > < 回 > < 回 > < 回 > < 回 > < 回 > < 回 > < 回 > < 回 > < 回 > < 回 > < 回 > < 回 > < 回 > < 回 > < 回 > < 回 > < 回 > < 回 > < 回 > < 回 > < 回 > < 回 > < 回 > < 回 > < 回 > < 回 > < 回 > < 回 > < 回 > < 回 > < 回 > < 回 > < 回 > < 回 > < 回 > < 回 > < 回 > < 回 > < 回 > < 回 > < 回 > < 回 > < 回 > < 回 > < 回 > < 回 > < 回 > < 回 > < 回 > < 回 > < 回 > < 回 > < 回 > < 回 > < 回 > < 回 > < 回 > < 回 > < 回 > < 回 > < □ > < □ > < □ > < □ > < □ > < □ > < □ > < □ > < □ > < □ > < □ > < □ > < □ > < □ > < □ > < □ > < □ > < □ > < □ > < □ > < □ > < □ > < □ > < □ > < □ > < □ > < □ > < □ > < □ > < □ > < □ > < □ > < □ > < □ > < □ > < □ > < □ > < □ > < □ > < □ > < □ > < □ > < □ > < □ > < □ > < □ > < □ > < □ > < □ > < □ > < □ > < □ > < □ > < □ > < □ > < □ > < □ > < □ > < □ > < □ > < □ > < □ > < □ > < □ > < □ > < □ > < □ > < □ > < □ > < □ > < □ > < □ > < □ > < □ > < □ > < □ > < □ > < □ > < □ > < □ > < □ > < □ > < □ > < □ > < □ > < □ > < □ > < □ > < □ > < □ > < □ > < □ > < □ > < □ > < □ > < □ > < □ > < □ > < □ > < □ > < □ > < □ > < □ > < □ > < □ > < □ > < □ > < □ > < □ > < □ > < □ > < □ > < □ > < □ > < □ > < □ > < □ > < □ > < □ > < □ > < □ > < □ > < □ > < □ > < □ > < □ > < □ > < □ > < □ > < □ > < □ > < □ > < □ > < □ > < □ > < □ > < □ > < □ > < □ > < □ > < □ > < □ > < □ > < □ > < □ > < □ > < □ > < □ > < □ > < □ > < □ > < □ > < □ > < □ > < □ > < □ > < □ > < □ > < □ > < □ > < □ > < □ > < □ > < □ > < □ > < □ > < □ > < □ > < □ > < □ > < □ >

Motivations

- 2 Model Problem
- 3 FT Approach
- 4 Numerical Reconstructions
 - 5 Performance Comparisons

6 Demo

Results

3 Conclusion

Numerical Reconstruction Algorithms I

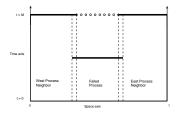
- Now, we assume that we have detected a failure and need to restart the computation of the time dependent problem.
- From the data stored in the spare processors main memory, we can rebuild in parallel the lost data on a subdomain using the following techniques:
 - The Forward Implicit Time Integration
 - Participation 2 The Backward Explicit Time Integration

< ロ > < 同 > < 回 > < 回 >

Numerical Reconstruction Algorithms II

• The Forward Implicit Time Integration:

 \Longrightarrow Save U at each K time step interval and additionnaly, BC at each time step



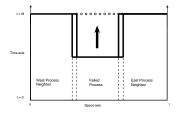


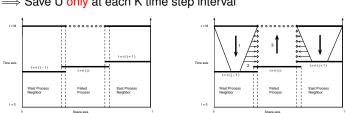
Figure: Available data on main memory processors before starting the reconstruction algorithms.

Figure: Reconstruction procedure in one dimension using forward time integration.

Fault Tolerant Algorithms for Heat Transfer Problems

Numerical Reconstruction Algorithms III

The Backward Explicit Time Integration:



⇒ Save U only at each K time step interval

Figure: Available data on main memory processors before starting the reconstruction algorithms.

Figure: Reconstruction procedure in one dimension using explicit backward time stepping.

Reconstruction Procedure in 3 successive computational steps

★ Ξ →

Numerical Reconstruction Algorithms IV

Explicit Backward Integration

$$U^{n} = U^{n+1} - dt \Delta U^{n+1} - F(x, y, z, t^{n+1}).$$
(2)

- The solution is granted by the Implicit Forward Integration in time (1)
- This works only for few time steps!
- Continue then with an hyperbolic regularization, the Telegraph equation (Eckhaus and Garbey, SIAM, 1990)

$$\epsilon \frac{\partial^2 U}{\partial t^2} - \left(\frac{\partial^2 U}{\partial x^2} + \frac{\partial^2 U}{\partial y^2} + \frac{\partial^2 U}{\partial z^2}\right) + \frac{\partial U}{\partial t} = F(x, y, z, t), x \ y \ z \in (0, 1)^3, t \in (0, T)$$
(3)

- $\bullet\,$ The smaller $\varepsilon,$ the more unstable the scheme (3) and the flatter the cone of dependence
- Space Marching Scheme (Beck and Murio, SIAM, 1994) on each direction: standard procedure in inverse heat problem

$$\frac{U_{j+1}^n - 2 U_j^n + U_{j-1}^n}{h^2} = \frac{U_j^{n+1} - U_j^{n-1}}{2 dt} + F_j^n,$$
(4)

Application of the Implicit Forward Integration reduced to the failed subdomain

イロト イポト イヨト イヨト

Numerical Reconstruction Algorithms V

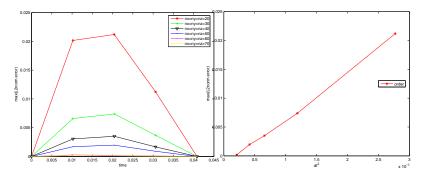


Figure: Numerical accuracy and order of the 3D overall reconstruction algorithm.

Motivations

- 2 Model Problem
- 3 FT Approach
- Numerical Reconstructions
- 5 Performance Comparisons

6 Demo

Results

3 Conclusion

Performance Comparisons I

- Performance of the 2 PFT Algorithm on a cluster of 56 dual Itanium2 processor (900MHz) nodes, all connected to a gigabit ethernet network.
 - small \iff (10 × 10 × 50)
 - 2 medium \iff (15 × 15 × 76)
 - $Iarge \iff (18 \times 18 \times 98)$

Performance Comparisons II

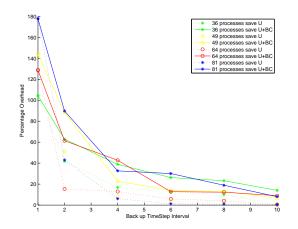


Figure: Overhead of saving the local solutions with 36, 49, 64 and 81 processes: **Small** data set.

イロト イ団ト イヨト イヨト

Performance Comparisons III

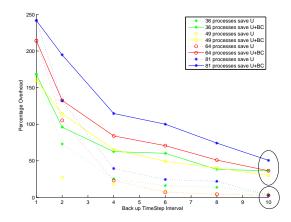


Figure: Overhead of saving the local solutions with 36, 49, 64 and 81 processes: **Medium** data set.

イロト イ団ト イヨト イヨト

Performance Comparisons IV

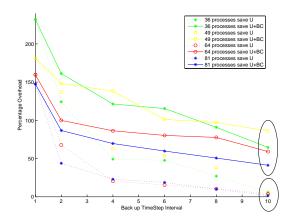


Figure: Overhead of saving the local solutions with 36, 49, 64 and 81 processes: Large data set.

イロト イ団ト イヨト イヨト

Motivations

- 2 Model Problem
- 3 FT Approach
- 4 Numerical Reconstructions
- 5 Performance Comparisons

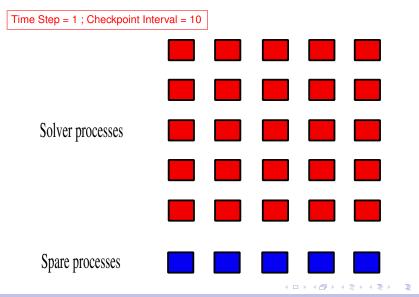


Results

8 Conclusion

イロト イロト イヨト イヨト

Demo I



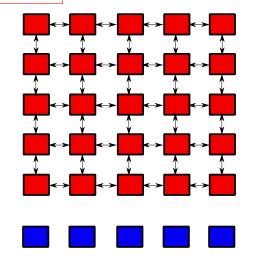
Fault Tolerant Algorithms for Heat Transfer Problems

Demo II

Time Step = 1 ; Checkpoint Interval = 10

Solver processes

Spare processes

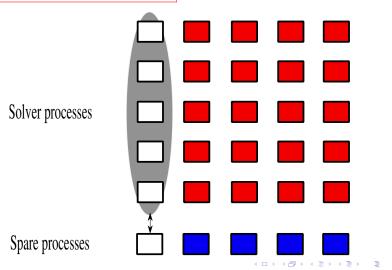


Hatem Ltaief, Edgar Gabriel and Marc Garbey

< A

Demo III



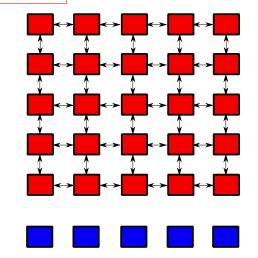


Demo IV

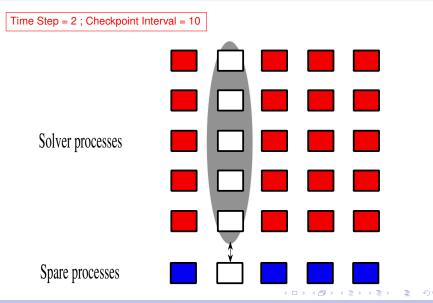
Time Step = 2 ; Checkpoint Interval = 10

Solver processes

Spare processes



Demo V



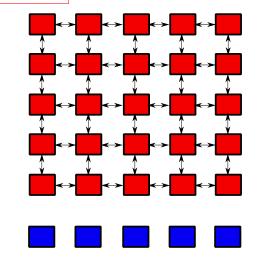
Fault Tolerant Algorithms for Heat Transfer Problems

Demo VI

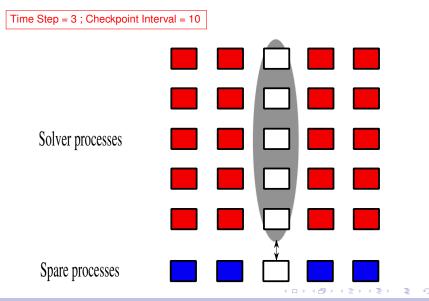
Time Step = 3 ; Checkpoint Interval = 10

Solver processes

Spare processes



Demo VII

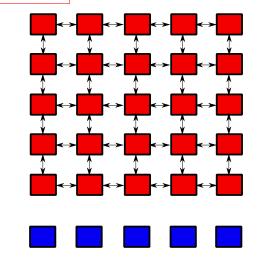


Demo VIII

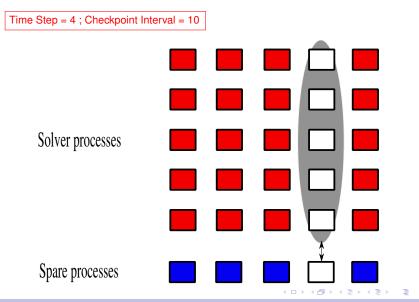
Time Step = 4 ; Checkpoint Interval = 10

Solver processes

Spare processes



Demo IX



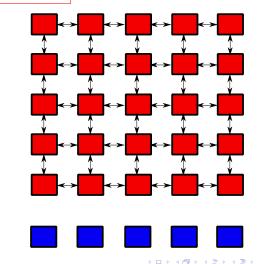
Fault Tolerant Algorithms for Heat Transfer Problems

Demo X

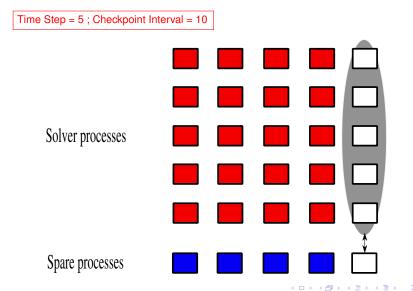
Time Step = 5 ; Checkpoint Interval = 10

Solver processes

Spare processes



Demo XI

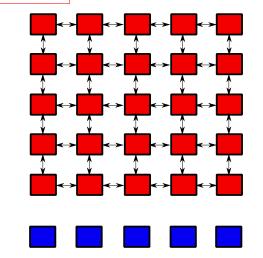


Demo XII

Time Step = 6 ; Checkpoint Interval = 10

Solver processes

Spare processes




Demo XIII

Time Step = 7 ; Checkpoint Interval = 10

Solver processes

Spare processes




Demo XIV

Time Step = 8 ; Checkpoint Interval = 10

Solver processes

Spare processes




Demo XV

Time Step = 9 ; Checkpoint Interval = 10

Solver processes

Spare processes



Hatem Ltaief, Edgar Gabriel and Marc Garbey

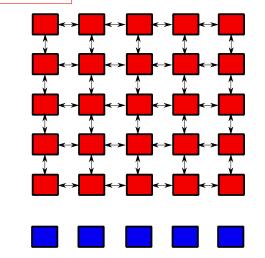
< A

Demo XVI

Time Step = 10 ; Checkpoint Interval = 10

Solver processes

Spare processes

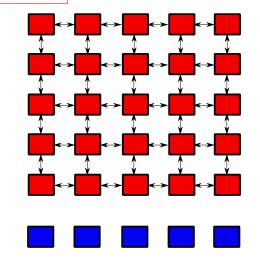


Demo XVII

Time Step = 11 ; Checkpoint Interval = 10

Solver processes

Spare processes



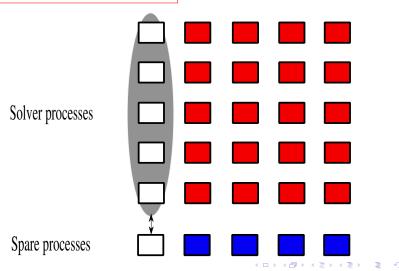
Fault Tolerant Algorithms for Heat Transfer Problems

Hatem Ltaief, Edgar Gabriel and Marc Garbey

< A

Demo XVIII

Time Step = 11 ; Checkpoint Interval = 10

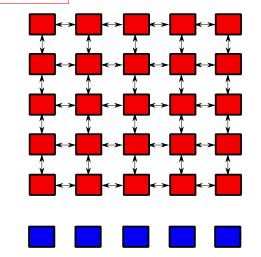


Demo XIX

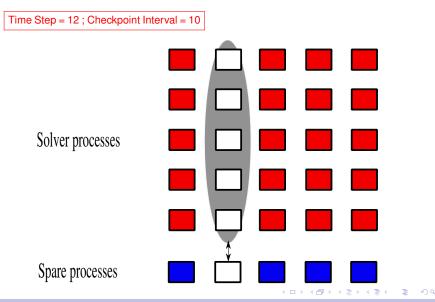
Time Step = 12 ; Checkpoint Interval = 10

Solver processes

Spare processes



Demo XX

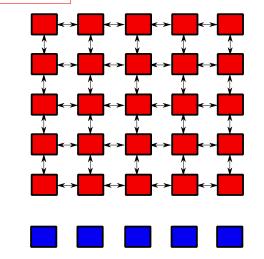


Demo XXI

Time Step = 13 ; Checkpoint Interval = 10

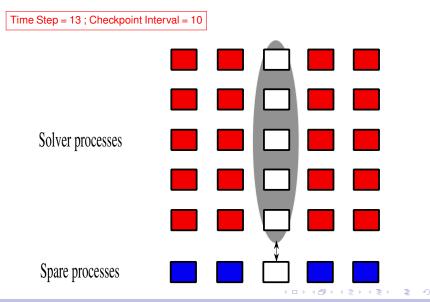
Solver processes

Spare processes



Fault Tolerant Algorithms for Heat Transfer Problems

Demo XXII

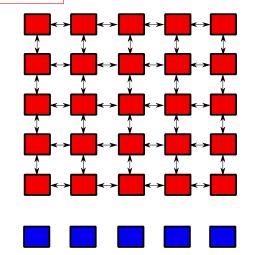


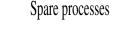
Fault Tolerant Algorithms for Heat Transfer Problems

Demo XXIII

Time Step = 14 ; Checkpoint Interval = 10

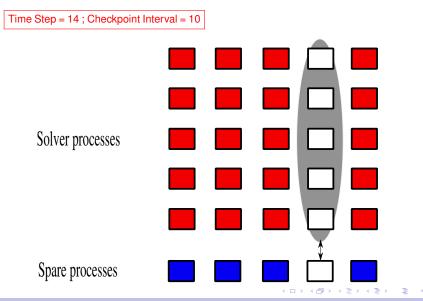






Fault Tolerant Algorithms for Heat Transfer Problems

Demo XXIV

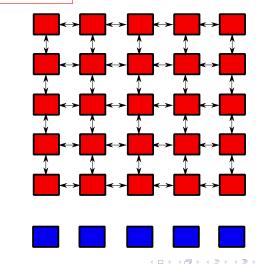


Demo XXV

Time Step = 15 ; Checkpoint Interval = 10

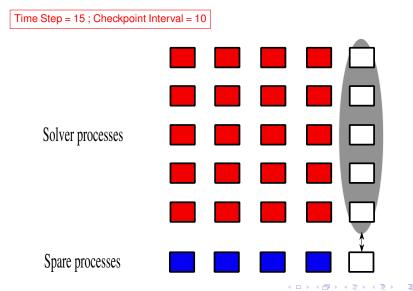
Solver processes

Spare processes



Fault Tolerant Algorithms for Heat Transfer Problems

Demo XXVI

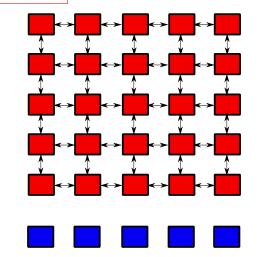


Demo XXVII

Time Step = 16 ; Checkpoint Interval = 10

Solver processes

Spare processes




Demo XXVIII

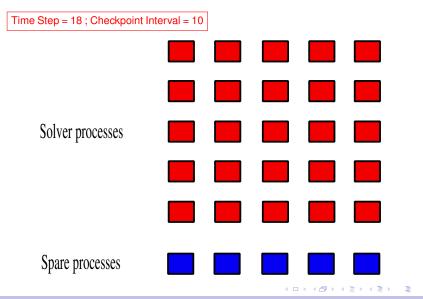
Time Step = 17 ; Checkpoint Interval = 10

Solver processes

Spare processes

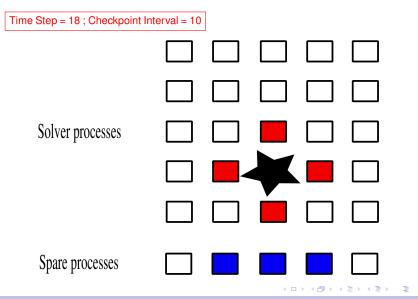


Demo XXIX



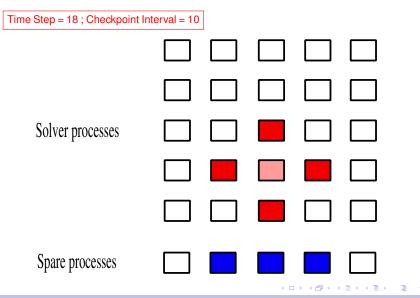
Fault Tolerant Algorithms for Heat Transfer Problems

Demo XXX



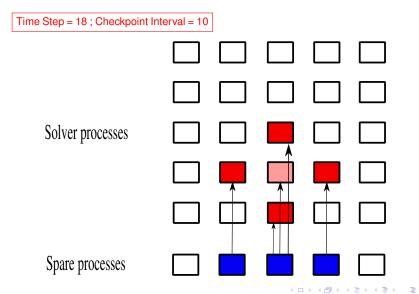
Fault Tolerant Algorithms for Heat Transfer Problems

Demo XXXI

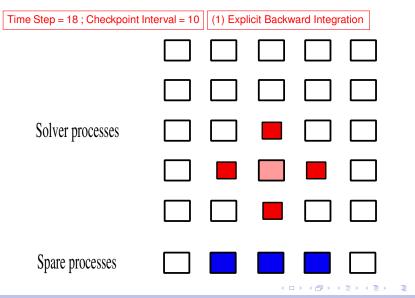


Fault Tolerant Algorithms for Heat Transfer Problems

Demo XXXII

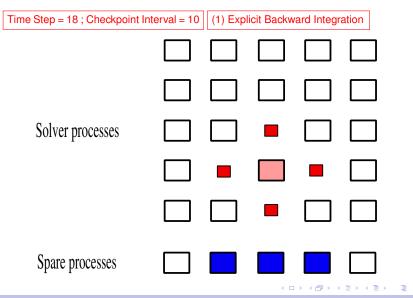


Demo XXXIII



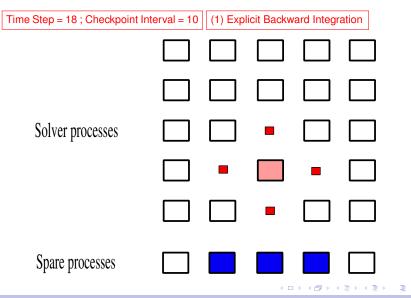
Fault Tolerant Algorithms for Heat Transfer Problems

Demo XXXIV



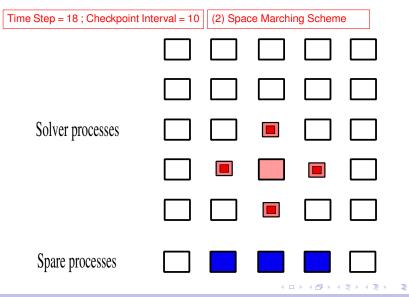
Fault Tolerant Algorithms for Heat Transfer Problems

Demo XXXV



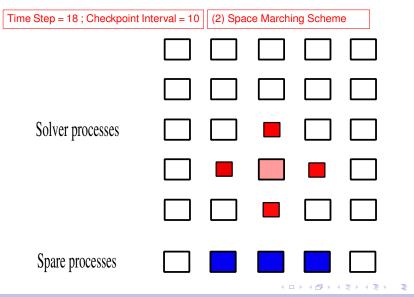
Fault Tolerant Algorithms for Heat Transfer Problems

Demo XXXVI



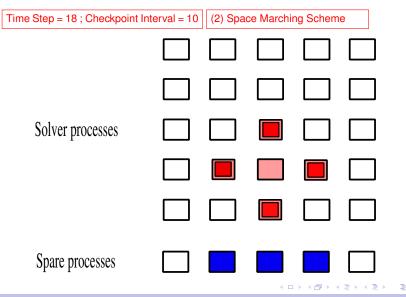
Fault Tolerant Algorithms for Heat Transfer Problems

Demo XXXVII



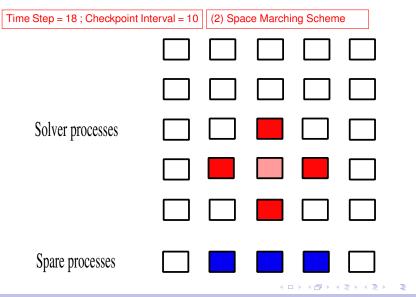
Fault Tolerant Algorithms for Heat Transfer Problems

Demo XXXVIII



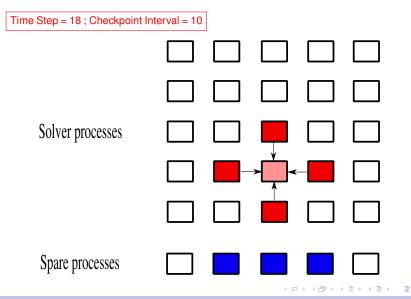
Fault Tolerant Algorithms for Heat Transfer Problems

Demo XXXIX

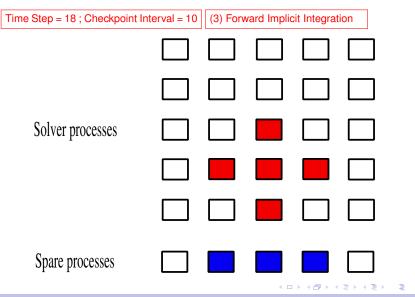


Fault Tolerant Algorithms for Heat Transfer Problems

Demo XL

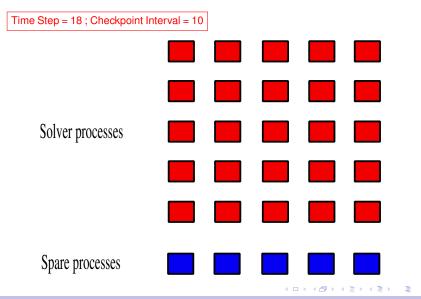


Demo XLI



Fault Tolerant Algorithms for Heat Transfer Problems

Demo XLII



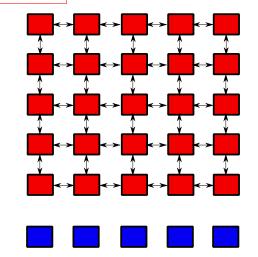
Fault Tolerant Algorithms for Heat Transfer Problems

Demo XLIII

Time Step = 18 ; Checkpoint Interval = 10

Solver processes

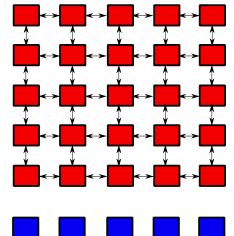
Spare processes



Demo XLIV

Time Step = 19 ; Checkpoint Interval = 10










Fault Tolerant Algorithms for Heat Transfer Problems

Demo XLV

Time Step = 20 ; Checkpoint Interval = 10

Solver processes

Spare processes

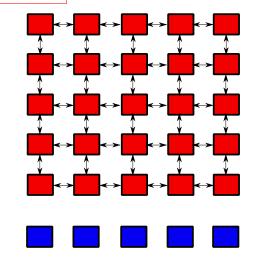


Demo XLVI

Time Step = 21 ; Checkpoint Interval = 10

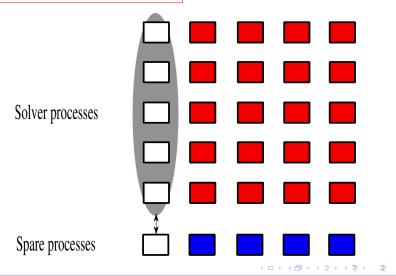
Solver processes

Spare processes



Demo XLVII

Time Step = 21 ; Checkpoint Interval = 10



Motivations

- 2 Model Problem
- 3 FT Approach
- 4 Numerical Reconstructions
- 6 Performance Comparisons

6 Demo



⁸ Conclusion

Results I

Recovery Performance (A)

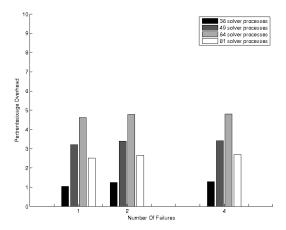


Figure: Failure Overheads in Percentage: Small data set.

イロト イ団ト イヨト イヨト

Results II

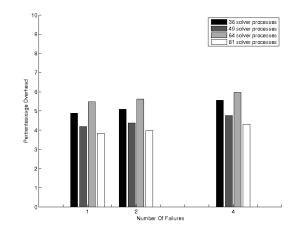


Figure: Failure Overheads in Percentage: Medium data set.

イロト イロト イヨト イヨト

Results III

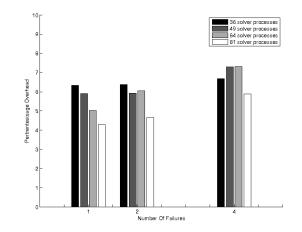


Figure: Failure Overheads in Percentage: Large data set.

イロト イロト イヨト イヨト

Results IV

• Recovery Performance (B)

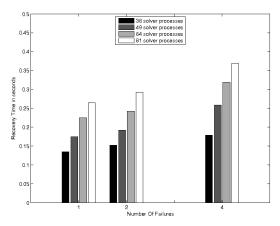


Figure: Recovery Time in Seconds: Small data set.

Results V

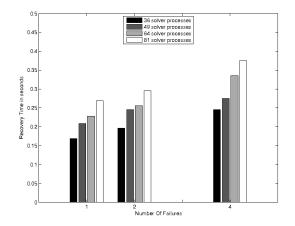


Figure: Recovery Time in Seconds: Medium data set.

イロト イロト イヨト イヨト

Results VI

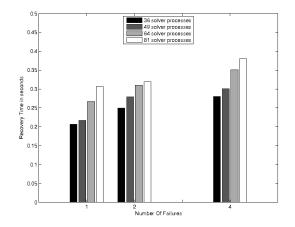


Figure: Recovery Time in Seconds: Large data set.

イロト イロト イヨト イヨト

Motivations

- 2 Model Problem
- 3 FT Approach
- 4 Numerical Reconstructions
- 6 Performance Comparisons

6 Demo

Results

8 Conclusion

Conclusion

- Our Fault Tolerant approach is based on efficient numerical algorithms
- Solution: combine explicit reconstruction techniques that are an explicit backward integration with some stabilization terms and space marching
- Challenging problem because it is very ill posed
- One more job to do for spare processors could be solution verification *on the fly* (the least square extrapolation method)

< ロ > < 同 > < 回 > < 回 > < 回 > < 回 > < 回 > < 回 > < 回 > < 回 > < 回 > < 回 > < 回 > < 回 > < 回 > < 回 > < 回 > < 回 > < 回 > < 回 > < 回 > < 回 > < 回 > < 回 > < 回 > < 回 > < 回 > < 回 > < 回 > < 回 > < 回 > < 回 > < 回 > < 回 > < 回 > < 回 > < 回 > < 回 > < 回 > < 回 > < 回 > < 回 > < 回 > < 回 > < 回 > < 回 > < 回 > < 回 > < 回 > < 回 > < 回 > < 回 > < 回 > < 回 > < 回 > < 回 > < 回 > < 回 > < 回 > < 回 > < 回 > < 回 > < 回 > < 回 > < 回 > < 回 > < 回 > < 回 > < 回 > < 回 > < 回 > < 回 > < 回 > < 回 > < 回 > < 回 > < 回 > < 回 > < 回 > < 回 > < 回 > < 回 > < 回 > < 回 > < 回 > < 回 > < 回 > < 回 > < 回 > < 回 > < 回 > < 回 > < 回 > < 回 > < 回 > < 回 > < 回 > < 回 > < 回 > < 回 > < 回 > < 回 > < 回 > < 回 > < 回 > < 回 > < 回 > < 回 > < 回 > < 回 > < 回 > < 回 > < 回 > < 回 > < 回 > < 回 > < 回 > < 回 > < 回 > < 回 > < 回 > < 回 > < 回 > < 回 > < 回 > < 回 > < 回 > < 回 > < 回 > < 回 > < 回 > < 回 > < 回 > < 回 > < 回 > < 回 > < 回 > < 回 > < 回 > < 回 > < 回 > < 回 > < 回 > < 回 > < 回 > < 回 > < 回 > < 回 > < 回 > < 回 > < 回 > < 回 > < 回 > < 回 > < 回 > < 回 > < 回 > < 回 > < 回 > < 回 > < 回 > < 回 > < 回 > < 回 > < 回 > < 回 > < 回 > < 回 > < 回 > < 回 > < □ > < □ > < □ > < □ > < □ > < □ > < □ > < □ > < □ > < □ > < □ > < □ > < □ > < □ > < □ > < □ > < □ > < □ > < □ > < □ > < □ > < □ > < □ > < □ > < □ > < □ > < □ > < □ > < □ > < □ > < □ > < □ > < □ > < □ > < □ > < □ > < □ > < □ > < □ > < □ > < □ > < □ > < □ > < □ > < □ > < □ > < □ > < □ > < □ > < □ > < □ > < □ > < □ > < □ > < □ > < □ > < □ > < □ > < □ > < □ > < □ > < □ > < □ > < □ > < □ > < □ > < □ > < □ > < □ > < □ > < □ > < □ > < □ > < □ > < □ > < □ > < □ > < □ > < □ > < □ > < □ > < □ > < □ > < □ > < □ > < □ > < □ > < □ > < □ > < □ > < □ > < □ > < □ > < □ > < □ > < □ > < □ > < □ > < □ > < □ > < □ > < □ > < □ > < □ > < □ > < □ > < □ > < □ > < □ > < □ > < □ > < □ > < □ > < □ > < □ > < □ > < □ > < □ > < □ > < □ > < □ > < □ > < □ > < □ > < □ > < □ > < □ > < □ > < □ > < □ > < □ > < □ > < □ > < □ > < □ > < □ > < □ > < □ > < □ > < □ > < □ > < □ > < □ > < □ > < □ > < □ > < □ > < □ > < □ > < □ > < □ > < □ > < □ > < □ > < □ > < □ > < □ > < □ > < □ > < □ > < □ > < □ > < □ > < □ > < □ > < □ > < □ > < □ > < □ > < □ > < □ >

Outline Motivations Model Problem FT Approach Numerical Reconstructions Performance Comparisons Demo Results Conclusion Thank You!

Thank You!

Fault Tolerant Algorithms for Heat Transfer Problems

Hatem Ltaief, Edgar Gabriel and Marc Garbey

イロト イヨト イヨト イヨ